


COME USARE CLASSROOM

SE SEI UNO STUDENTE



Giovani comunicatori per la città interculturale

Istituto Manfredi Tanaro classe 5 ET

Percorso di PCTO in collaborazione con il Comune di Bologna - Centro Documentazione e Intercultura

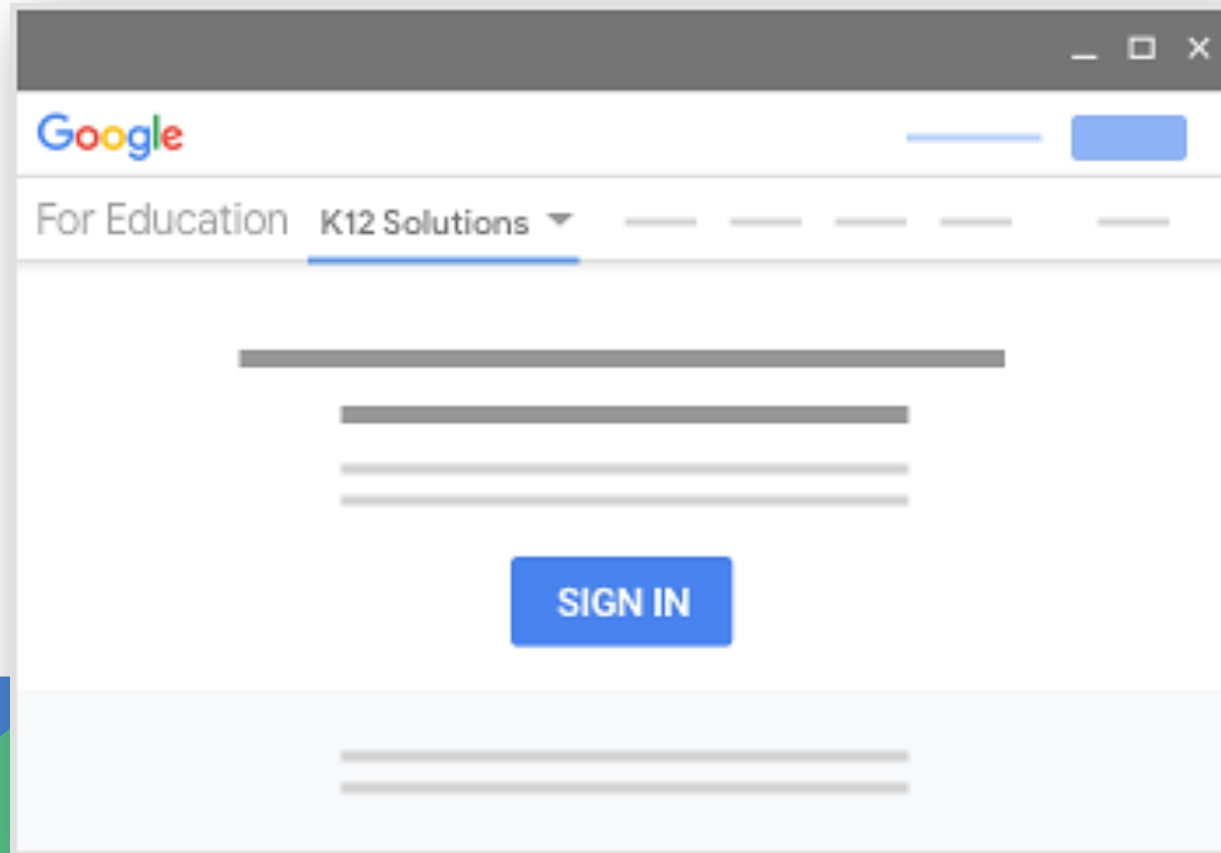
Prodotto realizzato dagli studenti e dalle studentesse della classe.

di Selmi Giulia, Degli Esposti Marica, Giornaliero Elena, Prussiani Irene e Bruno Melissa

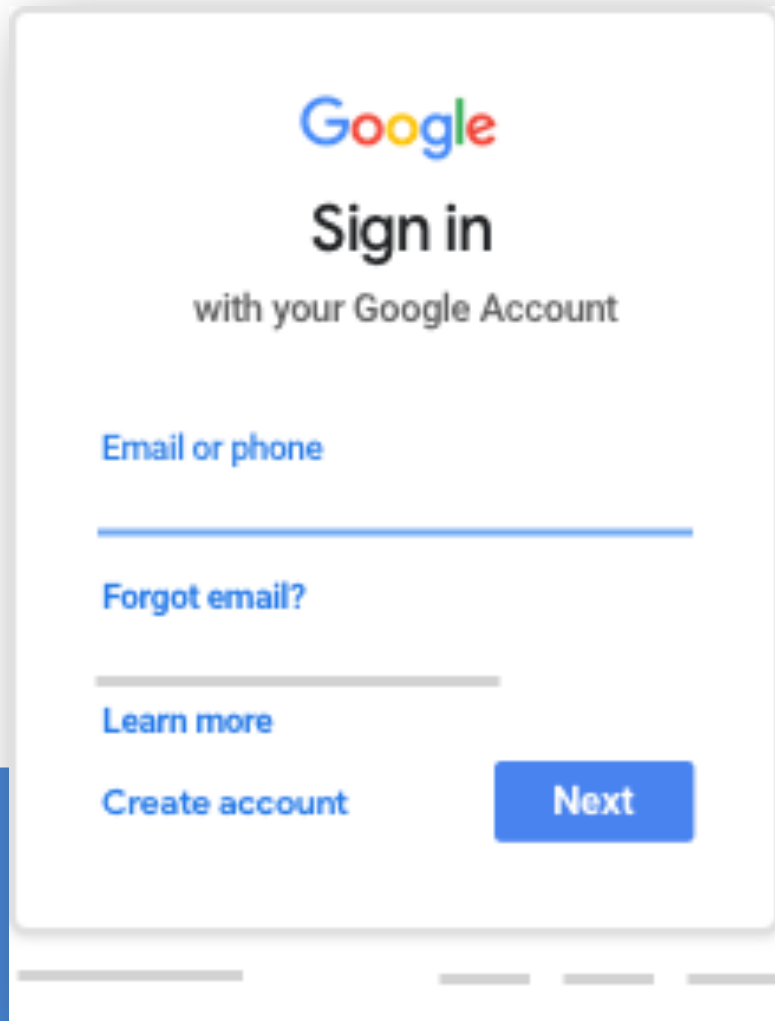
classe 5 et Istituto Manfredi Tanari

COME ACCEDERE PER LA PRIMA VOLTA

- VAI SU [CLASSROOM.GOOGLE.COM](https://classroom.google.com) E FAI CLIC SU ACCEDI



➤ **ACCEDI CON LE TUE CREDENZIALI E CLICCA SU «AVANTI»**



Google

Sign in

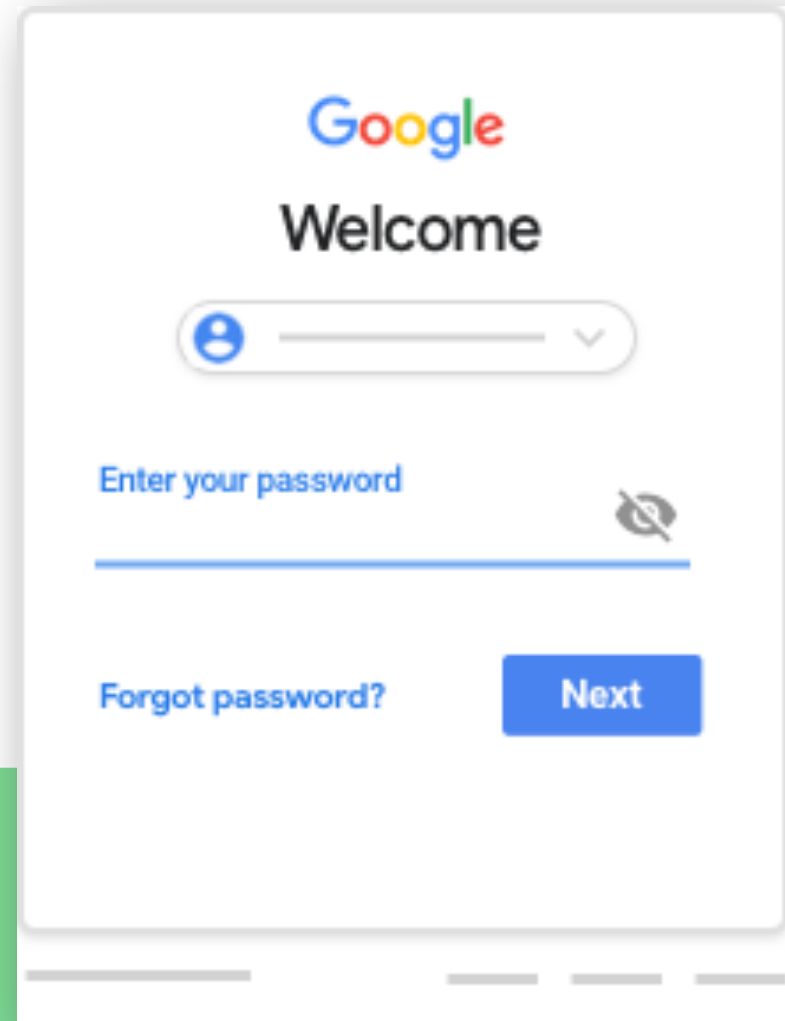

with your Google Account

Email or phone

[Forgot email?](#)



[Learn more](#)


[Create account](#) [Next](#)



Google

Welcome

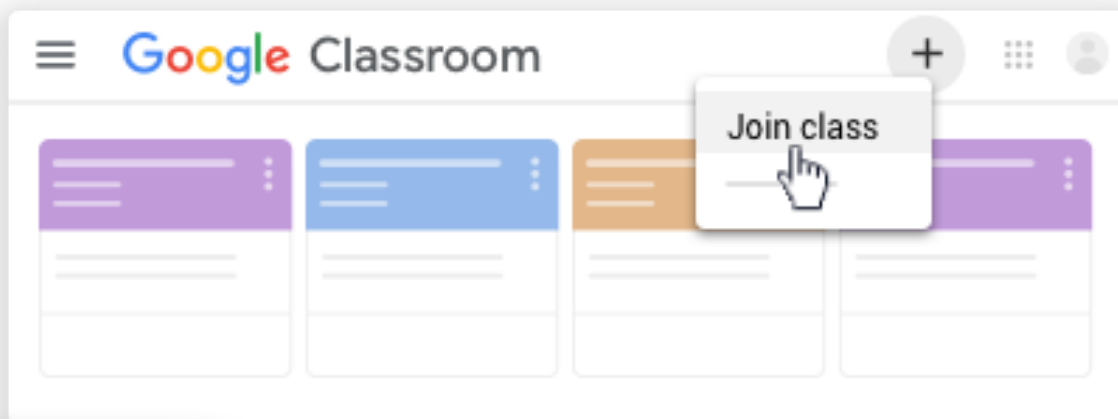
 

Enter your password 

[Forgot password?](#) [Next](#)

ISCRIVERSI CON UN CODICE AD UN CORSO

- **IN ALTO, FAI CLIC SU ISCRIVITI AL CORSO +**

A screenshot of the 'Join class' dialog box. It has a white background and is set against a dark grey background. At the top, it says 'Join class' followed by a horizontal line. Below that, it says 'Class code' in blue, followed by the code 'hjhmgrk' which is underlined with a blue line. At the bottom right, there is a blue 'JOIN' button with a hand cursor icon pointing at it.

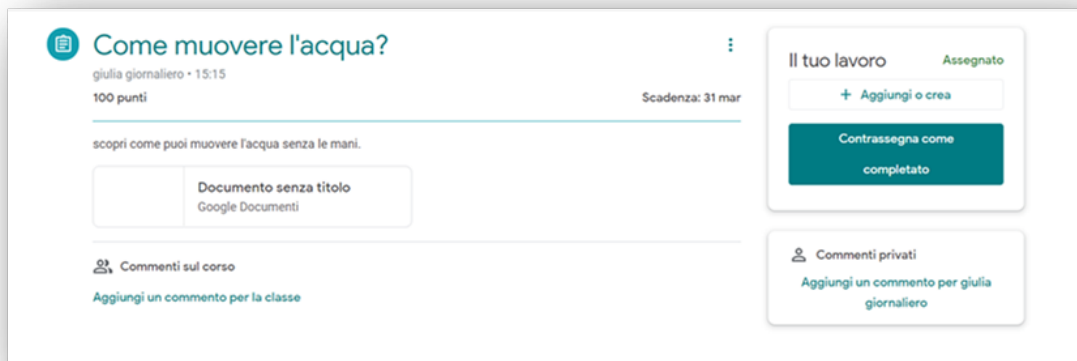
- **INSERISCI IL CODICE DEL CORSO RICEVUTO DALL'INSEGNANTE PRECEDENTEMENTE.**
- **CLICCARE SU ISCRIVITI.**

LAVORARE CON IL TUO DOCUMENTO PERSONALE

➤ **APRI IL CORSO**



➤ **CLICCA SU VISUALIZZA AGGIORNAMENTI DEL CORSO**



**CLICCA SUL COMPITO E
APRILO**

**CLICCA SU AGGIUNGI PER
CARICARE UN FILE
OPPURE**

**CLICCA SU CREA PER CREARE:
DOCUMENTO/PRESENTAZIONE/
FOGLI/DISEGNI**

